


Le Measures Portlet dans Diver Solution 6.4 (3)

Description

Nouvelles Actions sur clic

La version 6.4 vous permet d'ajouter des actions sur clic Excel et PDF dans un Measures Portlet. Une Action sur clic Excel offre la possibilité d'envoyer la totalité du contenu du Portlet dans Microsoft Excel sous forme de texte. Lorsqu'il est utilisé, les données de la Marque affichée sont chargées dans Excel, qui est généralement ouvert dans un nouvel onglet du navigateur. Microsoft Excel doit être installé localement sur le système de l'utilisateur client.

Les champs de la boîte de dialogue Edition de l'action sur clic pour Excel (Fig. 1) sont :

- **Type** : indique la catégorie d'action sur clic : Excel.
- **Etendue** : peut être Portlet et ligne ou Lien. La valeur par défaut est Portlet et ligne.
- **Etiquette** : par défaut identique au type, mais peut être modifié pour personnaliser l'expérience pour les utilisateurs. L'icône dans la liste contextuelle des Actions sur clic ou dans la zone de pied de page du Portlet est .
- **Générer un fichier XLSX** : à cocher si vous avez une version récente de MS Excel et souhaitez générer un fichier compatible. Lorsqu'elle n'est pas cochée, le format de fichier par défaut est XLS.

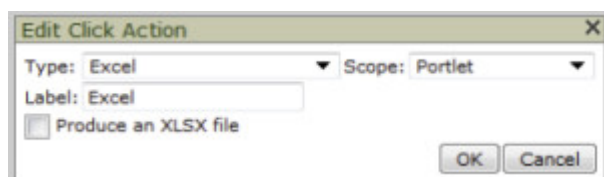



Fig. 1. Paramètres pour une Action sur clic Excel.

L'Action sur clic PDF fournit à l'utilisateur la possibilité de fournir la totalité du contenu de l'instance de Portlet au format PDF. Lorsqu'elle est sélectionnée, les données de la Marque affichées sont chargées dans Adobe Acrobat Reader dans une nouvelle fenêtre du navigateur. Adobe Acrobat Reader Excel doit être installé localement sur le système de l'utilisateur client.

Les paramètres de la boîte de dialogue Edition de l'action sur clic pour PDF (figure 2) sont :

- **Type** : indique la catégorie d'action sur clic : PDF.
- **Etendue** : peut être Portlet et ligne ou Lien. La valeur par défaut est Portlet et ligne.
- **Etiquette** : par défaut identique au type, mais peut être modifié pour personnaliser l'expérience pour les utilisateurs. L'icône dans la liste contextuelle des Actions sur clic ou dans la zone de pied de page du Portlet est .

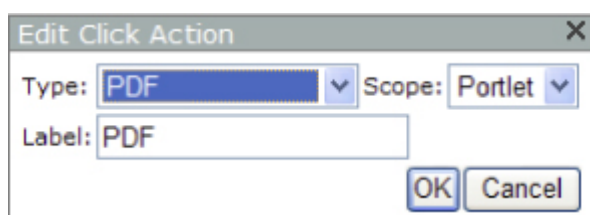


Fig. 2. Paramètres pour une Action sur clic PDF.

Tags

1. DivePort
2. export
3. Portlet